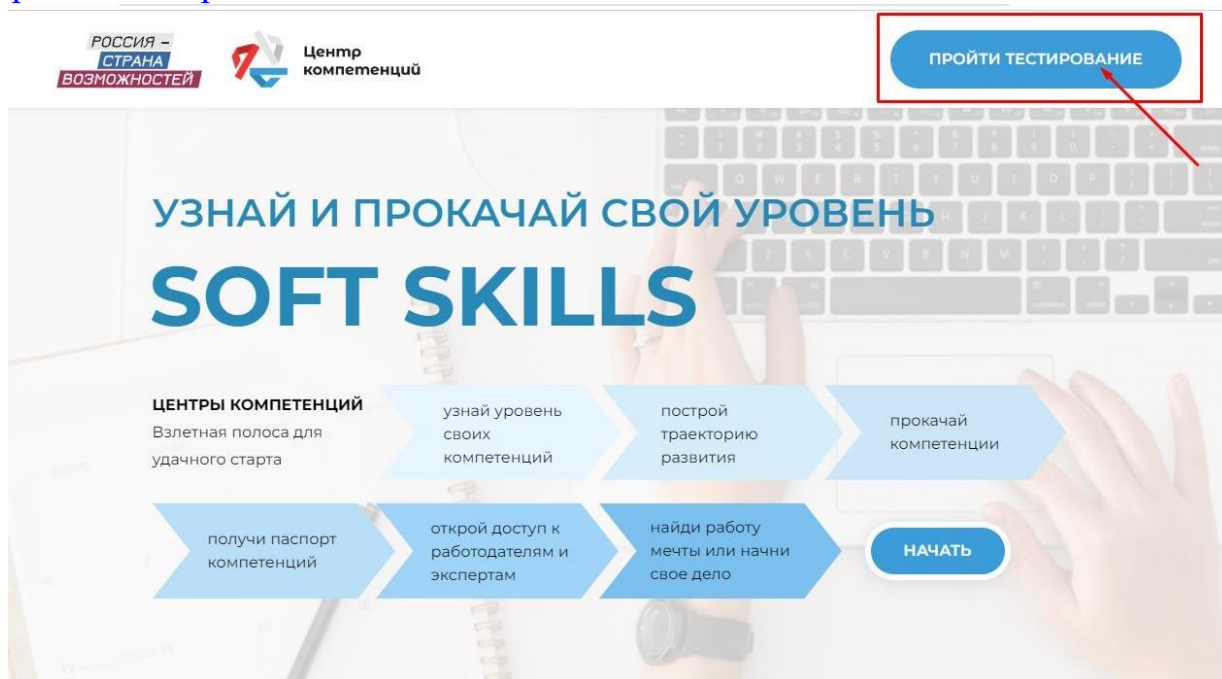


# Добро пожаловать в Центр компетенций!

## Инструкция участника

### 1. Регистрация на платформе АНО «Россия – страна возможностей».

При переходе по ссылке из письма <https://softskills.rsv.ru/> кликни по кнопке «Пройти тестирование»



Для начала работы необходимо создать личный кабинет на платформе «Россия – страна возможностей». Если у тебя уже есть аккаунт на платформе, то выполни вход по своему логину и паролю.

Для создания новой учетной записи необходимо перейти по ссылке «Зарегистрироваться».

## Важно! Заполнение регистрационной формы.

- ✓ Пожалуйста, внимательно заполни все поля формы «Регистрация». Рекомендуем зарегистрироваться по электронной почте для удобства дальнейшего взаимодействия.
- ✓ Поля «**Фамилия**», «**Имя**», «**Отчество**» заполни в соответствии с данными документа, удостоверяющим личность, – паспортом.
- ✓ Пароль необходимо заполнить два раза и запомнить его. Пароль пригодится тебе в будущем.
- ✓ После заполнения данных, пожалуйста, ознакомься с Пользовательским соглашением и Политикой обработки персональных данных и прими условия, установив «галочку» в соответствующих полях.
- ✓ После этого необходимо нажать «Зарегистрироваться».

The screenshot shows a registration form for 'Россия - Страна Возможностей'. At the top, there's a logo and a language selector set to 'Ru'. The form is titled 'Регистрация'. It includes two password fields: 'Придумайте пароль' and 'Повторите пароль', both with eye icons to toggle visibility. Below these is a section for terms and conditions with three checkboxes: 'Я принимаю условия Пользовательского соглашения', 'Я даю согласие на обработку моих персональных данных...', and 'Я хочу получать новостную рассылку...'. There's also a 'Я не робот' checkbox with a SmartCaptcha by Yandex Cloud widget. A red box highlights the 'Зарегистрироваться' button. At the bottom, it says 'У Вас уже есть аккаунт? Войти'. On the right side, there are input fields for 'Фамилия', 'Имя', 'Отчество', 'Город проживания', and 'Дата рождения' (with dropdowns for day, month, and year). At the bottom right, there are radio buttons for 'E-mail' (selected) and 'Номер телефона'.

**Подтверждение регистрации.** На почту придет письмо с кодом подтверждения регистрации. Введи код из письма в поле «Код из сообщения». Письмо придет с электронной почты [noreply@service-rsv.ru](mailto:noreply@service-rsv.ru). Пожалуйста, проверь ящик со спамом, если не нашел письмо в основном почтовом ящике. После ввода кода нажми «Подтвердить».

The screenshot shows the confirmation page for registration. At the top is the 'Россия - Страна Возможностей' logo. The title is 'Подтверждение регистрации'. Below it, a message states: 'Сообщение №1165 с кодом отправлено на почту [yanapenner96@gmail.com](mailto:yanapenner96@gmail.com)'. There is a text input field labeled 'Код из сообщения'. Below the field, it says 'Отправить повторно через 37 сек.'. At the bottom is a large blue button labeled 'Подтвердить'. At the very bottom, there are two links: 'Не получили код проверки?' and 'Отменить'.

Если код введен верно, откроется приветственное письмо. Нажми на «Начать».

### ПРИВЕТ, ДОРОГОЙ ДРУГ!

Прямо сейчас ты стоишь на пороге величайшего открытия – себя. А поможет в этом – диагностика универсальных компетенций.

Тестирование «гибких навыков» может пройти бесплатно каждый студент российских образовательных организаций.

Зачем? Чтобы **построить траекторию самореализации**, подобрать для себя качественные **образовательные программы, активности и стажировки**.


Результаты диагностики позволят прокачать универсальные компетенции и открыть новые возможности для твоего развития. Главное, помни, оценка – это стимул стать лучше!

Результаты диагностики универсальных компетенций вы сможете загрузить на [hh.ru](https://hh.ru) и получить больше приглашений от работодателей.



Начать

**2. Заполнение анкеты.** Участие в проекте начинается с заполнения анкеты. Пожалуйста, прочитай описание этапа и внимательно заполни все обязательные поля анкеты. Корректно ответь на все вопросы блока «Образование» и **обязательно** укажи **Центр компетенций Санкт-Петербургского политехнического университета (СПбПУ)** в разделе «Ещё».



Служба поддержки

Личный кабинет  
ID: 878459924

Регистрация

Будь внимателен при заполнении анкеты! Чтобы легко и быстро пройти регистрацию, в поле «**Учебное заведение**» и «**Центр компетенций**» вноси корректные данные.

Не удалось найти свой университет в списке? Обратись в техподдержку и мы его обязательно добавим. А если не увидел Центр компетенций, то выбери географически ближайший к тебе. Без привязки результатов к конкретному Центру компетенций возможности для развития будут ограничены.

Обращаем внимание на **необходимость указания (обновления) номера курса**, если в данный момент учишься в университете. Если уже отучился - укажи номер курса при выпуске.

Свернуть описание

Анкета

Диагностика компетенций

Уточнение номера курса

Анкета

Основное

Контакты

Образование

Ещё

Гражданство

Центр компетенций  
Центр компетенций Санкт-Петербургского политехнического университета Петра Великого (СПбПУ)

\* Нет твоего ЦК в списке? Выбери географически ближайший к тебе [Центр компетенций](#)

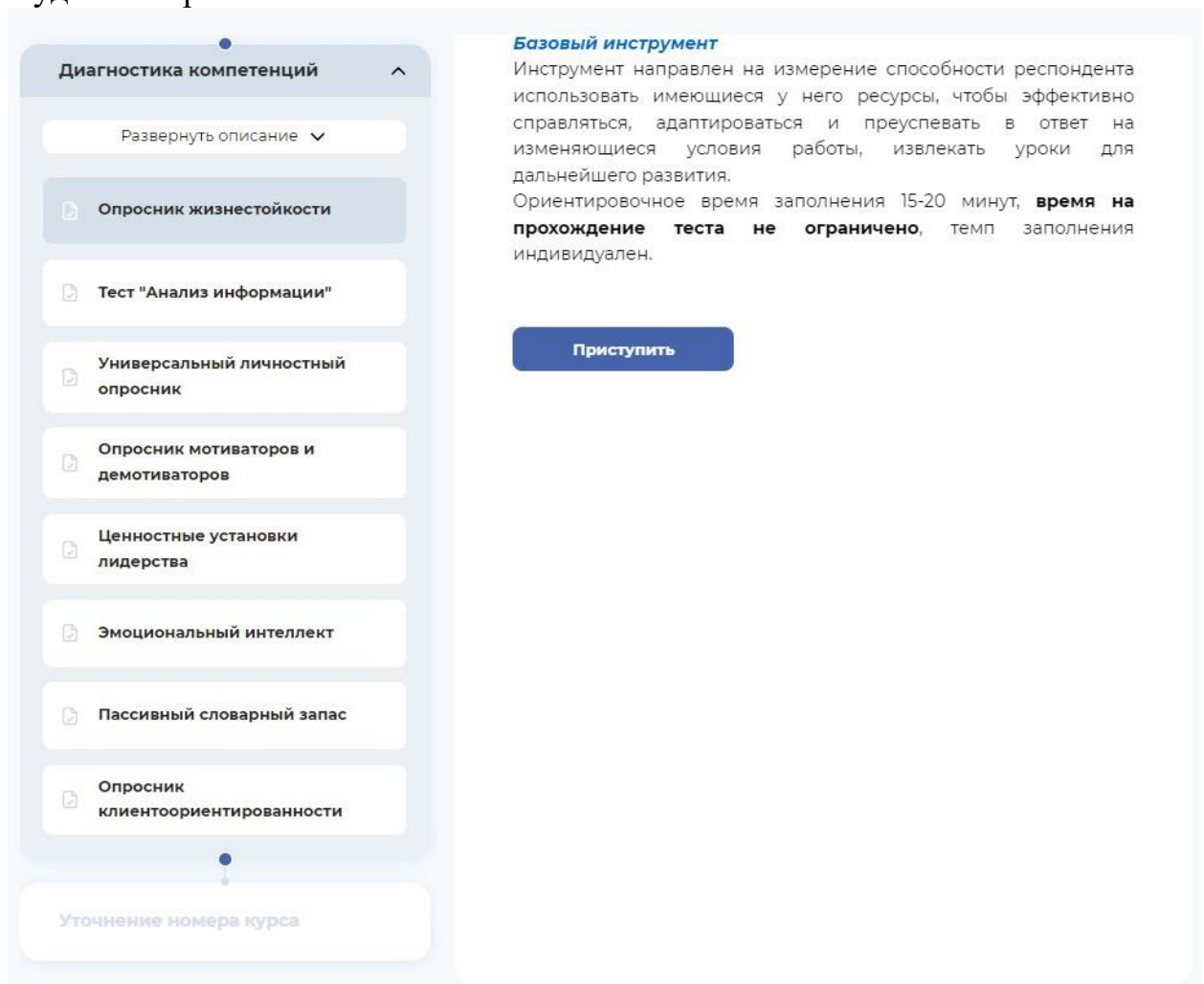
Назад

Сохранить

Это позволит в конце учебного года запросить Паспорт универсальных компетенций в твоём центре как приложение к диплому и направить его вместе с резюме работодателю.

### 3. Прохождение тестирования.

- ✓ Этап «Диагностика компетенций». Как только анкета пройдена, станет доступен этап диагностики.
- ✓ Инструменты оценки. Этап включает 8 тестов: 4 базовых (обязательных к прохождению) и 4 дополнительных.
- ✓ Тестирование. Можно проходить инструменты в любой последовательности в удобное время.



- ✓ Технические требования. Для прохождения тестов важно использовать ноутбук или персональный компьютер и убедиться, что интернет-соединение стабильно.
- ✓ Инструкции к тестам. Перед каждым тестом есть подробная инструкция по его прохождению. **Важно!** Внимательно читай инструкции к тестам, в некоторых есть ограничения по времени и попыткам:

## Инструкция

Уважаемый участник!

Перед Вами тест способности к анализу информации. Он разделен на 2 части. Части будут предъявлены последовательно, одна за другой. Перед прохождением каждой части теста приведена подробная инструкция.

**Время выполнения теста – 45 минут.** Это максимальное время. Вполне возможно, Вы закончите быстрее. Время выполнения общее для обеих частей теста. Этот лимит Вы можете распределить на отдельные вопросы так, как считаете нужными. Не торопитесь, но и не тратьте время зря.

Все задания теста обязательны к выполнению.

Пожалуйста, учитывайте, что **вернуться к пройденным заданиям невозможно**, поэтому будьте внимательны, подтверждая свой ответ. Система фиксирует ответ на вопрос при нажатии кнопки «Далее».

Тестирование доступно для прохождения **1 (один) раз**, поэтому убедитесь, что все требования к прохождению тестирования Вами соблюдены.

Тест предусматривает, что Вы будете активно пользоваться **калькулятором, листом бумаги и ручкой** для вспомогательных записей и расчетов. Перед началом теста убедитесь, что всё необходимое у Вас под рукой.

**Напоминаем технические требования для стабильного прохождения тестирования:**

Тестирование следует выполнять с персонального компьютера или ноутбука. Если Вы используете устаревший или несовместимый браузер, система сообщит Вам об этом и покажет список совместимых версий.

Браузер должен быть развернут на полный экран.

Убедитесь, что в настройках браузера включены cookie, javascript и показ изображений.

Рекомендуется отключить дополнительные функции браузера: блокировщики рекламы, турбо-загрузку, VPN-соединения.

Переходя к тесту, Вы соглашаетесь с тем, что ознакомлены с инструкцией и чувствуете себя хорошо для его выполнения.

ОТЛОЖИТЬ

ДАЛЕЕ

[Обратиться в поддержку](#)

✓ **Персональные отчеты.** В течение 48 часов после прохождения инструмента оценки в Личный кабинет на платформе АНО «Россия – страна возможностей» будет направлен персональный отчет с результатами и рекомендациями по развитию.

✓ **Остались вопросы?** Если на каком-либо этапе появятся технические проблемы, ты можешь обратиться в поддержку на нашем сайте.

**Удачи в тестировании!**